# Tobago

# Parete doccia con porta girevole

Pivoting door


























disponibile





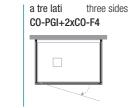
available

## installazioni

in nicchia niche CO-PGI

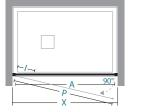






### informazioni

apertura girevole turning door



LEVUIC	
r	

lunghezza parete doccia\ shower wall length
spazio d'entrata\ entrance space

lunghezza porta\ door length

## informations

installations

X	Α	Р	- 1	(III)	Kg max
62-68	41	42	12	1	17
68-74	47	48	12	1	19
74-80	53	54	12	1	20
80-86	59	60	12	1	21
86-92	57	58	20	1	22
94-100	59	60	26	1	24

# CO-PGI

## INSTALLAZIONE IN NICCHIA, AD ANGOLO O A TRE LATI NICHE, CORNER OR THREE SIDES INSTALLATION

Misure	lisure standard		Standard sizes					
Codice Code		estensibilità extension	Finiture profili Profiles finishing	05	30	16	32	11
02P031065		62-68	colore					
021003		02-00	Tcrom®					
02P031070	020021070	68-74	colore					
021031070	00-74	Tcrom®						
02P031075	74-80	colore						
		Tcrom®						
02P031085	80-86	colore						
	00-00	Tcrom®						
02P031090	020021000	86-92	colore					
02F031090			Tcrom®					
02P031100		94-100	colore					
02F031100		94-100	Tcrom®					

#### Misure speciali L / H Special sizes L / H

Codice Code	su misura bespoke	Finiture profili Profiles finishing	05	30	16	32
02P039001 31	31 < L < 60	colore				
	31 < L < 00	Tcrom®				
02P039001	61 < L < 75	colore				
	01 < L < 75	Tcrom®				
02P039001	76 < L < 95	colore				
	70 < L < 95	Tcrom®				

attenzione abbinabile a CO-F4 to match CO-F4	Warning il prezzo della H speciale va trovato nella tabella Misure speciali L / H in base alla L della parete doccia  special price for H is to be found in Special sizes L / H as per L needed size	9							
Misure speciali Special size								nbi-Neverdrop-Spart e parts	an <b>558</b>
H max 210 cm L min 31 cm L max 95 cm								de rilievo misure surement form	550
supplementi	suppler	ments						de installazione lation form	560
Profilo di compensazione 3 cm Extension profile 3 cm	Set trattamento Neverdrop® set Neverdrop®	Sigillante SPARTAN® Sealant SPARTAN®						i <b>speciali</b> al profiles	565
€ 35A010190	€ 36A010004	36B010010	€						
05 acrilico satin atelier	frozen flack	12 reflex	16 satinato	29 fumè	30 trasparente	31 extrachiaro	32 cincillà	34 stampato	С

# Legenda dei simboli



ALTEZZA PARETE DOCCIA SHOWER DOOR HEIGHT





ALTEZZA PARETE SOPRAVASCA BATH PANEL HEIGHT



SPESSORE VETRO **GLASS DEPTH** 



SPESSORE VETRO **GLASS DEPTH** 



SPESSORE ACRILICO ACRYLIC DEPTH



SPESSORE ACRILICO / VETRO ACRYLIC / GLASS DEPTH



REVERSIBILE **REVERSIBLE** 



NON REVERSIBILE NON-REVERSIBLE



MANIGLIA ESTERNA / INTERNA EXTERNAL / INTERNAL HANDLES



MANIGLIA ESTERNA / POMOLO INTERNO EXTERNAL HANDLE / INTERNAL POMMEL



POMOLO ESTERNO / INTERNO EXTERNAL / INTERNAL POMMEL



POMOLO ESTERNO EXTERNAL POMMEL



PROFILO MANIGLIA HANDLE PROFILE



ESTENSIBILITA' RIDOTTA REDUCED EXSTENSIBILITY





ESTENSIBILITA' PIENA **FULL EXSTENSIBILITY** 





ESTENSIBILITA' PER LATO SIDE EXSTENSIBILITY







PROFILO DI COMPENSAZIONE COMPENSATOR PROFILE



REGOLAZIONE FUORI SQUADRO OFF-SOLIABE REGULATION



PARACOL PL **BUMPERS** 

LOWER SLIDING

PALO TELESCOPICO TELESCOPIC POLE



PROFILO TENUTA ACQUA BASSO LOW SEAL WATER PROFILE



PROFILO TENUTA ACQUA ALTO HIGH SEAL WATER PROFILE



SGANCIO RAPIDO QUICK-RELEASE



SGANCIO VITE SCREW RELEASE



CERNIERA +/- 90° +/- 90° HINGE



CERNIERA 180° 180° HINGE



CERNIERA FILO VETRO FLUSH HINGE



**ROTAZIONE A CAMMA** CAM ROTATION



PROFILO MAGNETICO MEGNETIC PROFILE



CHIUSURA MAGNETICA MAGNETIC CLOSURE

FERMO MAGNETICO



MAGNETIC LOCK



CHIUSURA AMMORTIZZATA SOFT CLOSING



SBLOCCO MAGNETICO MAGNETIC UNLOCK



SISTEMA SOFT-CLOSE SOFT-CLOSE SYSTEM



GIUNZIONE ANGOLARE CORNER CONNECTION



**GUARNIZIONE PALLONCINO BALLOON SEAL** 



VETRO CURVATO 90° 90° CURVED GLASS



APERTURA GIREVOLE REVOLVING OPENING



APERTURA IN/OUT **OPENING IN/OUT** 



MISURE SPECIALI SPECIAL MEASURES

SCORRIMENTO INFERIORE



MODELLO SU MISURA CUSTOMIZED MEASURE



PMR



DECOGRAFIA **DECOGRAPHY** 



TRATTAMENTO NEVERDROP® NEVERDROP® TREATMENT



SPARTAN **SPARTAN** 



ICONA GENERICA H cm GENERIC ICON H cm



ICONA GENERICA SP cm GENERIC ICON SP cm



ICONA GENERICA EST cm GENERIC ICON EST cm



NUMERO DI COLLI NUMBER OF PACKAGES



PESO TOTALE TOTAL WEIGHT