Mork

Parete doccia fissa aggiuntiva di profondità Additional fixed panel

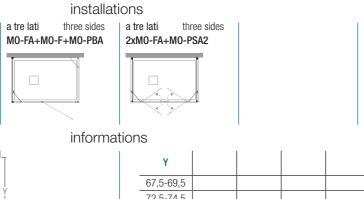


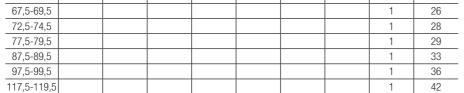


disponibile available



Ko max





MO-FA

Misure standard		Standard sizes						
Codice Code	estensibilità extension	Finiture profili Profiles finishing	30	16	29	32	12	10
		colore						
08F020070	67,5-69,5	abitat						
		vogue						
		colore						
08F020075	72,5-74,5	abitat						
		vogue						
		colore						
08F020080	77,5-79,5	abitat						
		vogue						
		colore						
08F020090	87,5-89,5	abitat						
		vogue						
		colore						
08F020100	97,5-99,5	abitat						
		vogue						
		colore						
08F020120	117,5-119,5	abitat						
		vogue						

Misure	speciali	L/H	Special sizes L / H	H				
Codice Code		su misura bespoke	Finiture profili Profiles finishing	30	16	29	32	12
			colore					
08F029001		16 < L < 40	abitat					
			vogue					
			colore					
08F029001		41 < L < 60	abitat					
			vogue					
		61 < <mark>L</mark> < 90	colore					
08F029001			abitat					
			vogue					
		91 < <mark>L</mark> < 120	colore					
08F029001			abitat					
			vogue					
			colore					
08F029001		121 < L < 150	abitat					
			vogue					
			colore					
08F029001		151 < <mark>L</mark> < 180	abitat					
			vogue					

attenzione per installazioni a tre lati con larghezze > 140 cm contat- tare l'ufficio tecnico TDA contact TDA technical office for three sides installation L > 140 cm	Warning inclusi: supporto di rinforzo snodato L 150 cm + suppor- to fisso included: L 150 cm adjustable bar + fixed support	Optical e Terra - decografia per: vetro Trasparente e Fumè, Misure standard e speciali, max 135 cm L Optical and Terra - decoprin- ting for: glass Trasparente and Fumè, Standard and Special sizes, max 135 cm L	il prezzo della H speciale va trovato nella tabella Misure speciali L / H in base alla L della parete doccia special price for H is to be found in Special sizes L / H as per L needed size			
Misure speciali Special size					ricambi-Neverdrop-Sparta Spare parts	an 558
H max 210 cm L min 16 cm L max 180 cm					schede rilievo misure measurement form	550
supplementi	suppler	nents			schede installazione installation form	560
Profilo di compensazione 2 cm Extension profile 2 cm	Decografia Decoprinting	Sigillante SPARTAN® Sealant SPARTAN®			profili speciali special profiles	565
€ 37P019221	€ per codice 36 for code	€ 36B010010				
05 06 acrilico satin atelier	10 11 frozen flack	12 16 reflex satinato	29 30 fumè trasp	arente extrachiaro	32 34 stampato	с

ad angolo corner MO-FA+MO-PSA2

installazioni



informazioni




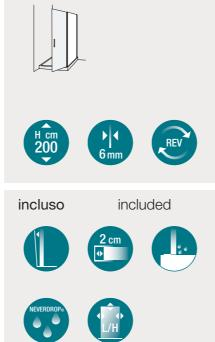
lunghezza parete doccia\ shower wall length Υ

INSTALLAZIONE AD ANGOLO O A TRE LATI CORNER OR THREE SIDES INSTALLATION

Mindy

Parete doccia fissa aggiuntiva di profondità Additional fixed panel





available

2 cm ♦

MI-FA

05 acrilico satin

06

atelier

10 frozen

11 flack

12 reflex

Misure standard		Standard sizes						
Codice Code	estensibilità extension	Finiture profili Profiles finishing	30	16	29	32	12	10
		colore						
08F020070	67,5-69,5	abitat						
		vogue						
		colore						
08F020075	72,5-74,5	abitat						
		vogue						
08F020080 77,5-79		colore						
	77,5-79,5	abitat						
		vogue						
	estensibilità extension 67,5-69,5	colore						
08F020090	87,5-89,5	abitat						
		vogue						
		colore						
08F020100	97,5-99,5	abitat						
		vogue						
		colore						
08F020120	117,5-119,5	abitat						
		vogue						

Misure	speciali <mark>L</mark> / H	Special sizes L /	Ή				
Codice Code	su misura bespoke	Finiture profili Profiles finishing	30	16	29	32	12
		colore					
08F029001	16 < L < 40	abitat					
		vogue					
		colore					
08F029001	41 < <mark>L</mark> < 60	abitat					
		vogue					
		colore					
08F029001	61 < <mark>L</mark> < 90	abitat					
		vogue					
		colore					
08F029001	91 < <mark>L</mark> < 12	0 abitat					
		vogue					
		colore					
08F029001	121 < <mark>L</mark> < 15	0 abitat					
		vogue					
		colore					
08F029001	151 < L < 18	0 abitat					
		vogue					

attenzione		warning	r			
inclusi: supporto di ri snodato L 150 cm + to fisso		Warning per installazioni ad angolo o a tre lati richiedere fattibilità all'ufficio tecnico TDA. Alcune configurazioni necessitano di elementi aggiuntivi	Optical e Terra - decografia per: vetro Trasparente e	il prezzo della H speciale va trovato nella tabella Misure speciali L / H in base alla L della parete doccia		
included: L 150 cm ac bar + fixed support	djustable	contact TDA technical office for corner or three sides instal- lation. More elements could be needed	Optical and Terra - decoprin- ting for: glass Trasparente and Fumè, Standard and Special sizes, max 135 cm L	special price for H is to be found in Special sizes L / H as per L needed size		
Misure speciali Special size					ricambi-Neverdrop-Spart Spare parts	tan 55
L min	210 cm 16 cm 180 cm				schede rilievo misure measurement form	55
supplementi		suppler	ments		schede installazione installation form	560
Profilo di compensazion Extension profile 2 cm	ne 2 cm	Decografia Decoprinting	Sigillante SPARTAN® Sealant SPARTAN®		profili speciali special profiles	565
37P019221	€ 	€ per codice 36 for code	€ 36B010010			

16 satinato

installazioni

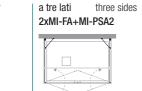
ad angolo corner MI-FA+MI-PBA



installations corner a tre lati MI-FA+MI-PS0



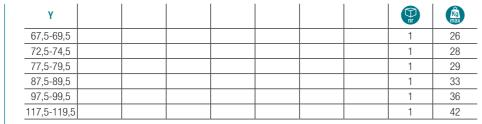
ad angolo



informazioni



informations



lunghezza parete doccia\ shower wall length Υ

INSTALLAZIONE AD ANGOLO O A TRE LATI CORNER OR THREE SIDES INSTALLATION

29 fumè

30 trasparente 31 extrachiaro

32 cincillà

34 stampato c

Legenda dei simboli



PROFILO DI COMPENSAZIONE COMPENSATOR PROFILE

PROFILO TENUTA ACQUA ALTO HIGH SEAL WATER PROFILE SGANCIO RAPIDO

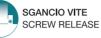
REGOLAZIONE FUORI SQUADRO

PROFILO TENUTA ACQUA BASSO

OFF-SOLIABE BEGULATION

LOW SEAL WATER PROFILE











CEBNIEBA 180° 180° HINGE

CERNIERA FILO VETRO FLUSH HINGE

ROTAZIONE A CAMMA CAM ROTATION

PROFILO MAGNETICO MEGNETIC PROFILE



CHIUSURA MAGNETICA MAGNETIC CLOSURE



FINE CORSA AMMORTIZZATO END BUFFER AND SOFT CLOSING

CHIUSURA AMMORTIZZATA SOFT CLOSING



SBLOCCO MAGNETICO MAGNETIC UNLOCK



SISTEMA SOFT-CLOSE SOFT-CLOSE SYSTEM



GIUNZIONE ANGOLARE CORNER CONNECTION



GUARNIZIONE PALLONCINO BALLOON SEAL



VETRO CURVATO 90° 90° CURVED GLASS



APERTURA GIREVOLE **REVOLVING OPENING**



APERTURA IN/OUT OPENING IN/OUT







TELESCOPIC POLE

MISURE SPECIALI SPECIAL MEASURES



MODELLO SU MISURA CUSTOMIZED MEASURE



DECOGRAFIA DECOGRAPHY



TRATTAMENTO NEVERDROP® NEVERDROP® TREATMENT



SPARTAN SPARTAN



mm

ICONA GENERICA H cm GENERIC ICON H cm



GENERIC ICON SP cm



ICONA GENERICA EST cm GENERIC ICON EST cm



NUMERO DI COLLI NUMBER OF PACKAGES

PESO TOTALE

TOTAL WEIGHT